

**Инструкция
по работе с АИС «Platonus»
для обучающихся**

Для получения доступа к учебным материалам в АИС «Platonus» необходимо:

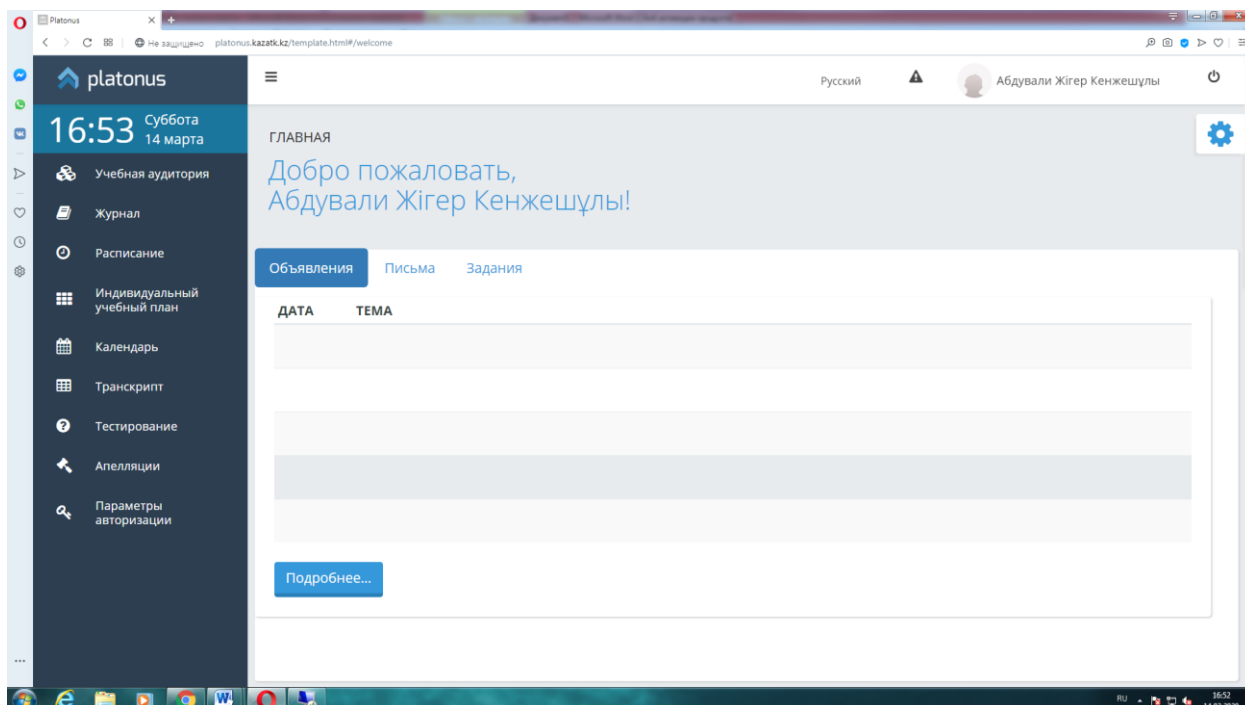
Зайти на сайт <https://alt.edu.kz/> и открыть соответствующую вкладку Platonus, или войти непосредственно через браузер, путем ввода адреса <http://platonus.alt.edu.kz/>.

В открывшемся окне следует выбрать язык и ввести логин и пароль, нажать «Войти». Откроется стартовая страничка Вашего личного кабинета.

The screenshot displays the login interface of the Platonus system. At the top, there is a dark blue header with the 'platonus' logo. Below this, the ALT logo is visible. The login form consists of three input fields: a language selector set to 'Русский', a 'Логин' (Login) field, and a 'Пароль' (Password) field. A green 'ВОЙТИ' (Login) button is positioned below the password field. At the bottom of the form, there are two links: 'Регистрация абитуриентов' (Registration of applicants) and 'Забыли пароль?' (Forgot password?). The browser's address bar shows 'platonus.alt.edu.kz'.

Главное меню

Для вас представлены: учебная аудитория, журнал, расписание, индивидуальный учебный план, календарь, транскрипт, апелляции, параметры авторизации и анкетирование.



– В разделе **«Учебная аудитория»** - вы увидите весь перечень дисциплин семестра.

– Ссылка **«Журнал»** позволяет увидеть Ваши оценки по дисциплинам семестра.

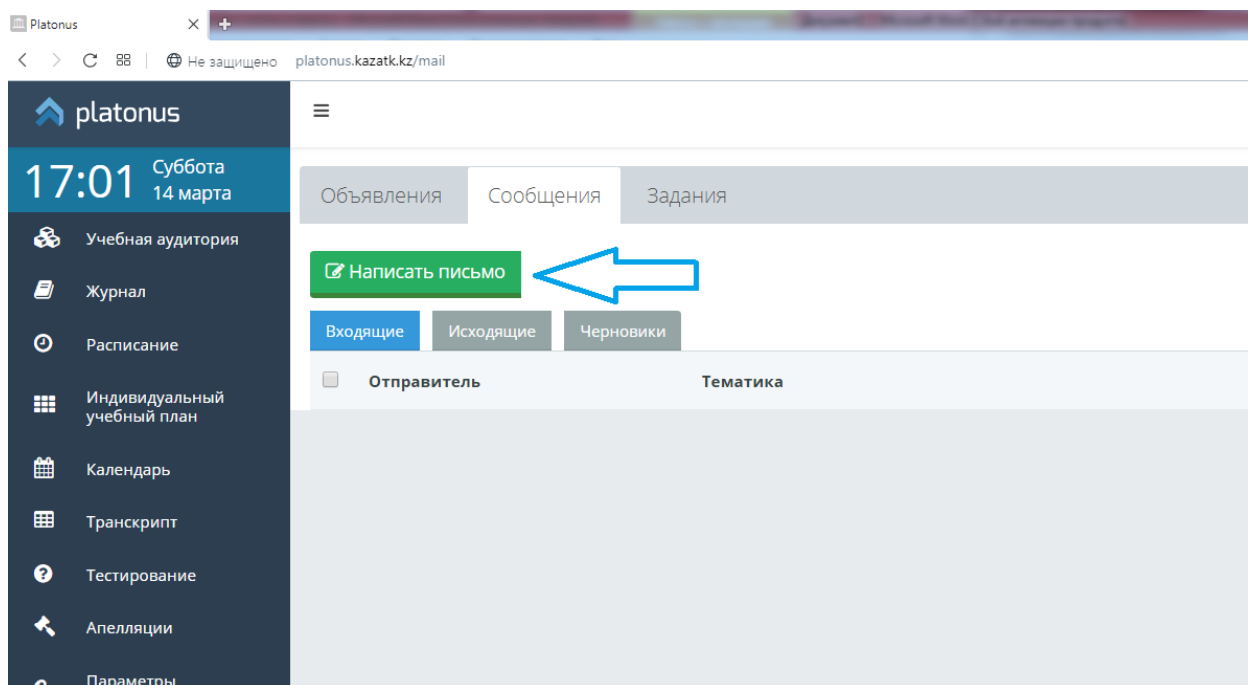
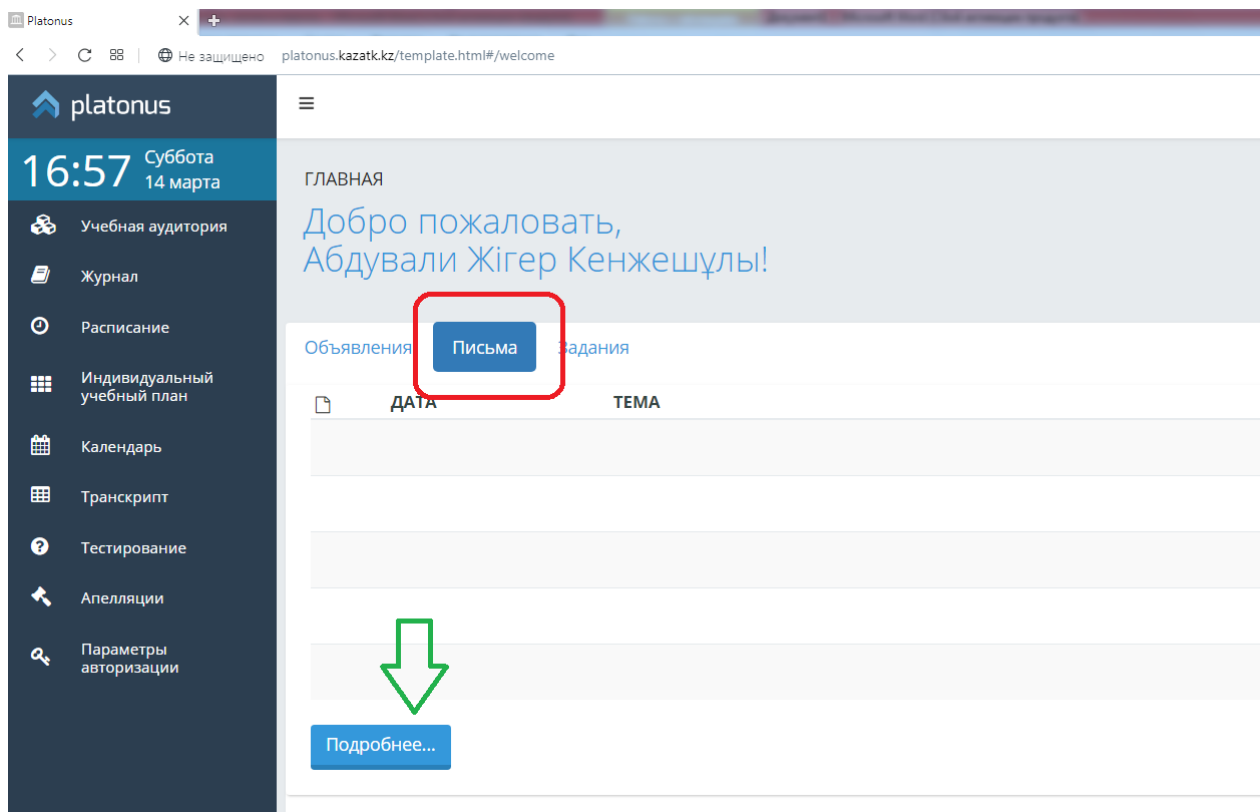
– В разделе **«Индивидуальный учебный план»** приведены дисциплины и ведущие преподаватели.

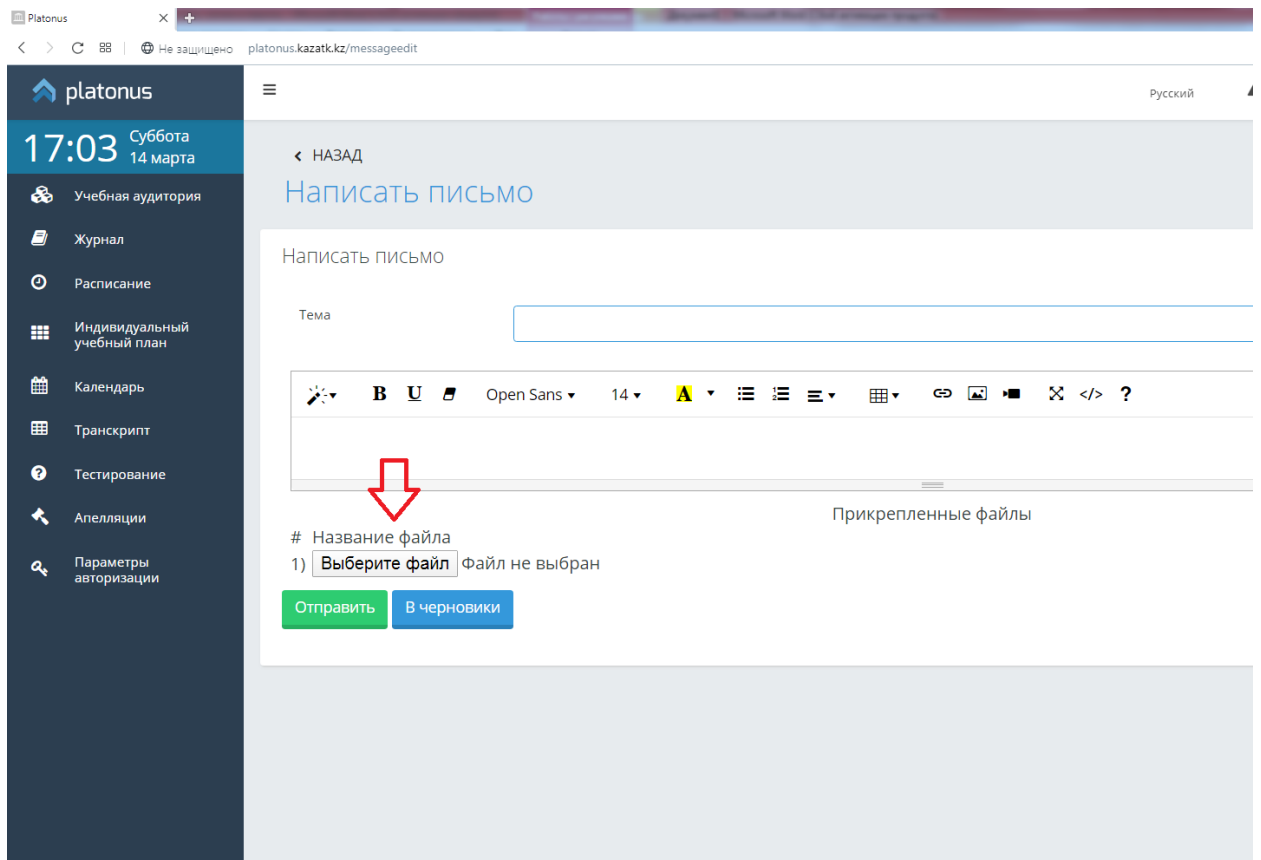
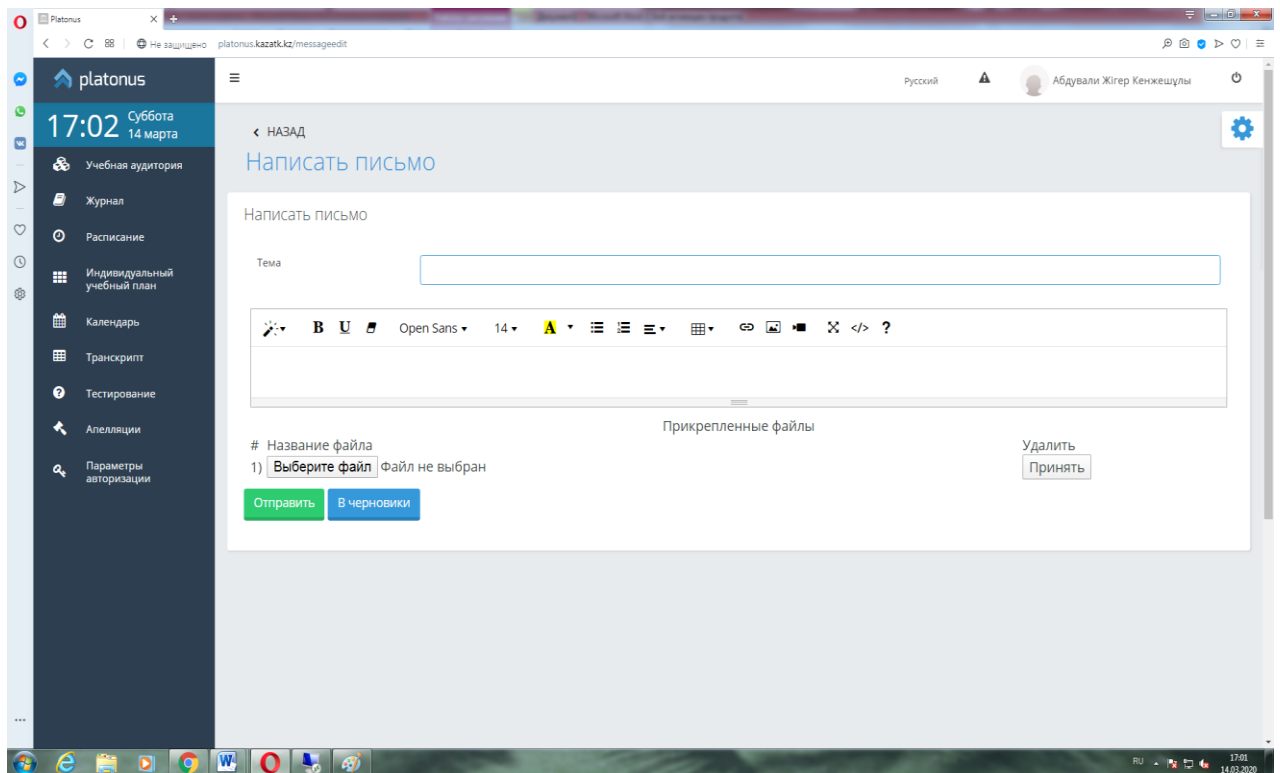
– По ссылке **«Календарь»** можно ознакомиться со сроками семестра и сдачи контрольных заданий. Сроки сдачи контрольных заданий приурочены к рубежному контролю, который заканчивается соответственно на 15 неделе. После успешной сдачи рубежного контроля, обучающийся допускается к экзамену. Сроки экзаменов также приведены в Календаре.

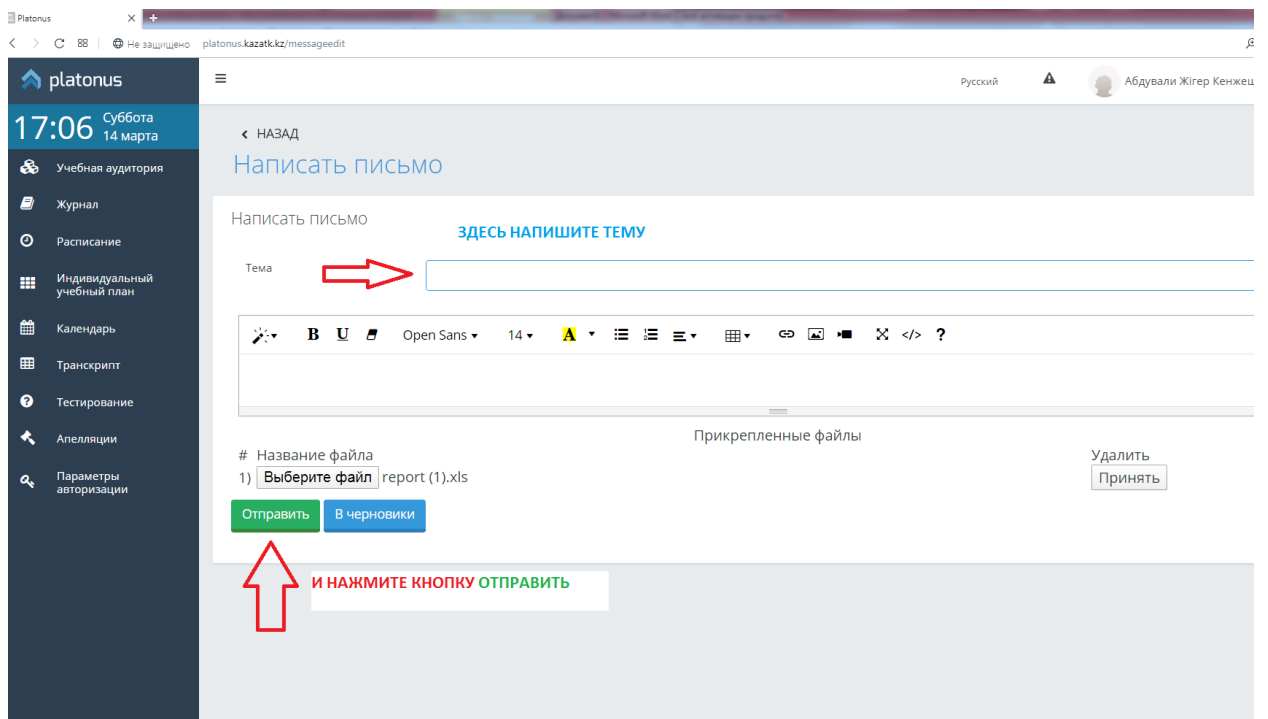
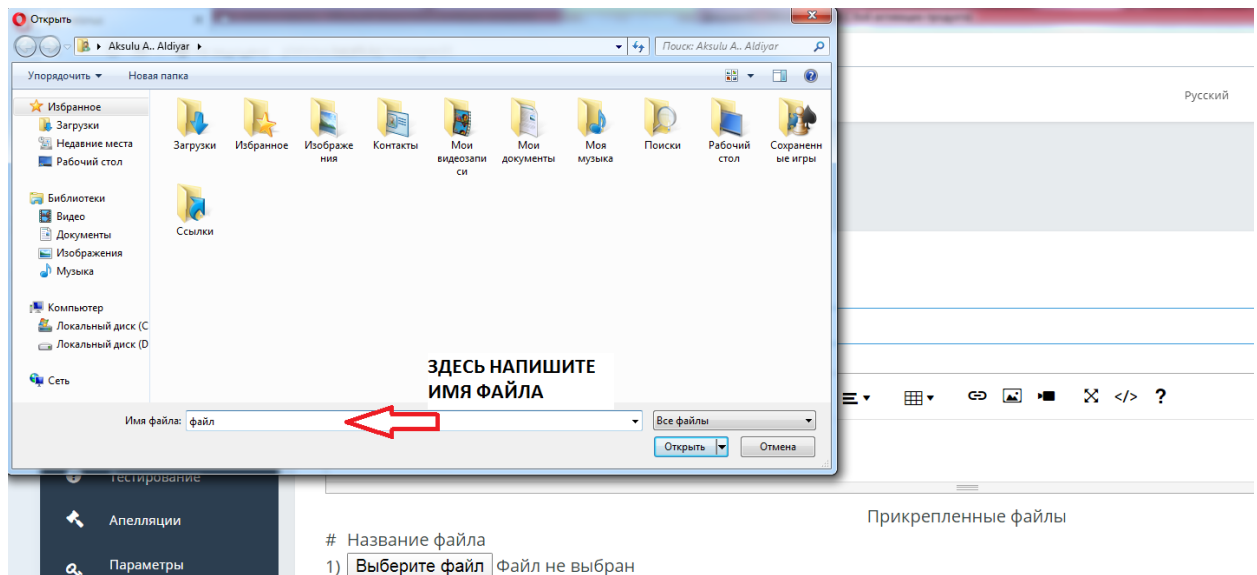
В пользовательском блоке (в правом верхнем углу) Вам будут доступны следующие действия:

- **Библиотека**
- **Параметры авторизации**
- **Сообщения**
- **Обращение к консультантам**
- **Выход**

В разделе **«Письма»** вы можете отправлять сообщения и выполненные задания преподавателям.







Кому

Роль: Преподаватель

Факультет: Все факультеты

Кафедра: Все кафедры

Поиск: АБДИРАЙЫМОВА

Найти

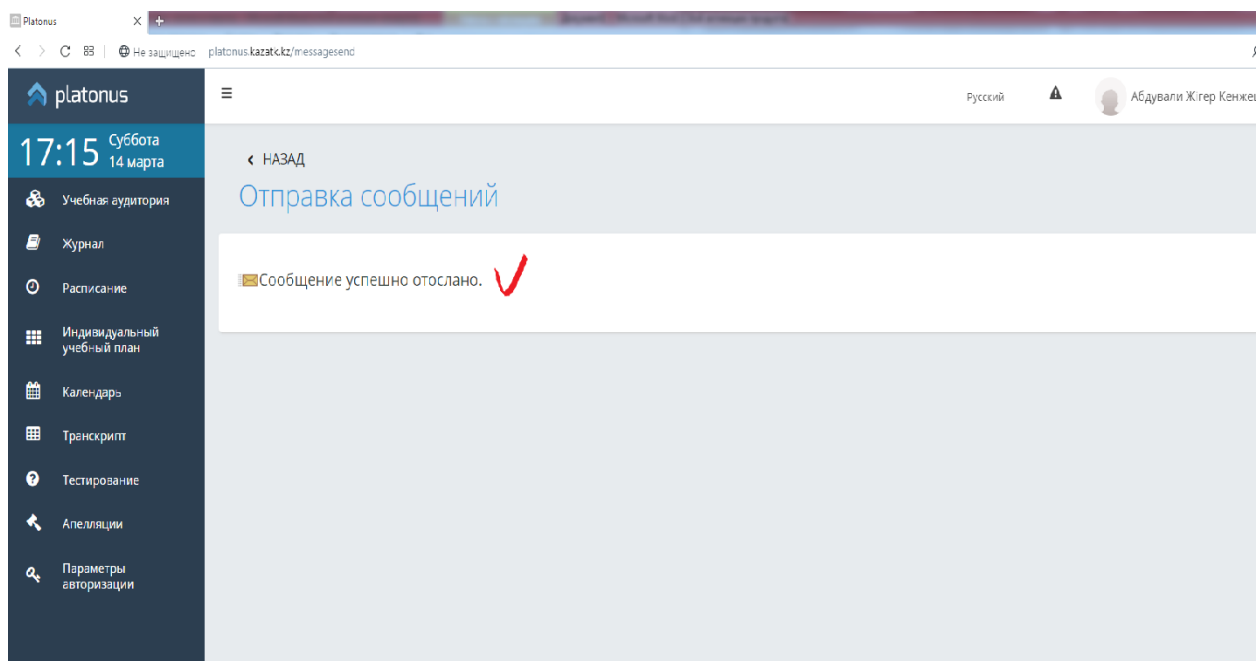
А ЗДЕСЬ ПИШИТЕ ФАМИЛИЯ ПРЕПОДАВАТЕЛЯ

Найдено: 1

Ф.И.	СТАТУС	ДОПОЛНИТЕЛЬНАЯ ИНФОРМАЦИЯ
<input checked="" type="checkbox"/> Абдирайымова Ардак	Преподаватель	Кафедра История Казахстана и социально-гуманитарные дисциплины

☐ Всем выделенным
☐ Всем найденным

Отправить



Для того чтобы преподаватель получил ваше сообщение необходимо заполнить все строки данной страницы.

Для получения доступа к учебным материалам необходимо кликнуть значок «Учебная аудитория» в главном меню, выбрать необходимую дисциплину и «войти» в аудиторию кликнув на стрелку, после чего вам будут доступны для скачивания все учебные материалы (силлабус, конспекты лекций, материалы практических или лабораторных работ, самостоятельной работы и контрольных заданий, вопросы для самопроверки и тестирования и т.д.).

Здесь приведены учебные материалы для самостоятельной подготовки и сдачи контрольных заданий по дисциплинам, указанным в ссылке «Индивидуальный учебный план» на текущий семестр.

Прежде, чем приступить к изучению, сверьте наличие УМКД с перечнем дисциплин, приведенных в индивидуальном учебном плане.

Изучение материалов следует производить строго в той последовательности, в которой они представлены в силлабусе дисциплины.

В разделе «**Транскрипт**» вы можете ознакомиться со своими оценками за весь период обучения.

В разделе «**Параметры авторизации**» вы можете поменять логин и пароль.

Подробное руководство доступно для ознакомления в электронной библиотеке АИС «Platonus» в своей личной странице.